

Namn:

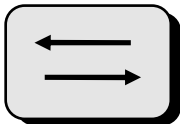
Tangentbordet

Tangentbordet kan indelas i fyra grupper:


1. Alfnumeriska tangentbordet där tangenterna sitter ungefär som på en skrivmaskin
2. Markörförflyttningstangenterna och redigeringstangenterna
3. Numeriska tangentbordet som liknar en räknemaskin
4. Funktionstangenterna där funktionen på F1-F12 varierar mellan olika program




Används för att avbryta pågående arbete. Har samma funktion som knappen "avbryt" i Windows dialogfönster.



Tabulatortangenten används för att hoppa till nästa tabulatorläge eller kolumn i ordbehandlings och kalkylprogram.



Används för att koppla om varaktigt till stora bokstäver. Fungerar inte på översta raden med siffertangenterna.



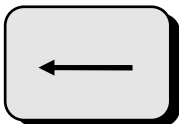
Används för att tillfälligt växla till stora bokstäver eller översta tecknet på tangenterna.



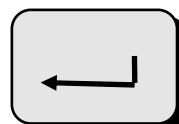
Controll -tangenterna (2) används för att få ytterligare funktioner på tangentbordet. Funktionen kan variera i olika program.













Liknar Ctrl-tangenten och kan sägas vara en alternativ shifttangent



Tangenten flyttar markören ett steg i taget bakåt samtidigt som tecknen raderas. Den vanligaste tangenten för radering av felskrivna tecken .



Tangenten måste ofta användas för att få ett inskrivet kommando verkställt.I Windows har den samma funktion som "OK -knappen" i dialogfönster.

	Alternativ shift-tangent som används för att få det nedre högra tecknet eller tecknet på tangenternas framkant.
	Växlar mellan insättningsläge och överskrivningsläge i vissa ordbehandlingsprogram
	Raderingstangent som raderar tecknet till höger om markören. I Windows kan man markera text, bilder, filer mm och radera genom att trycka på tangenten.
	Flyttar markören till början på raden
	Flyttar markören till slutet på raden
	Flyttar markören stegvis uppåt när datamängden är större än vad som får plats på en bildskärm.
	Flyttar markören stegvis nedåt när datamängden är större än vad som får plats på en bildskärm.
	Markörflyttningstangent som flyttar markören ett tecken åt höger.
	Växlar funktionen på det numeriska tangentbordet mellan siffror och markörflyttningstanger.
	Kopierar bilden på bildskärmen och lägger den i urklipp. Den går sedan att klistra in i andra program t ex ordbehandling och ritprogram.